

綜合損益表

截至2012年12月31日止年度

	附註	二零一二年 人民幣千元	二零一一年 人民幣千元
收入	5	7,602,960	5,741,105
銷售成本		(3,907,984)	(2,677,362)
毛利		3,694,976	3,063,743
其他收入及收益	5	124,759	122,213
銷售及分銷成本		(74,261)	(55,805)
管理費用		(777,177)	(614,646)
其他支出		(95,035)	(137,910)
財務成本	6	(218,847)	(98,016)
分佔一間聯營公司收益		10,166	6,940
除稅前溢利	7	2,664,581	2,286,519
所得稅開支	9	(617,763)	(563,784)
本年度溢利		2,046,818	1,722,735
應佔溢利：			
母公司擁有人	38	1,923,521	1,661,578
非控股股東		123,297	61,157
		2,046,818	1,722,735
母公司普通股股東應佔之每股盈利（人民幣：元）	12		
— 每股基本及攤薄盈利		0.66	0.57

本年度擬派期末股息的詳細內容載於本財務報表附註11。

綜合全面損益表

截至2012年12月31日止年度


	二零一二年 人民幣千元	二零一一年 人民幣千元
本年度溢利	2,046,818	1,722,735
其他綜合溢利		
境外經營折算差異	6	(1,640)
除稅後其他綜合溢利	6	(1,640)
本年度綜合溢利	2,046,824	1,721,095
應佔綜合溢利：		
母公司擁有人	1,923,527	1,659,938
非控股股東	123,297	61,157
	2,046,824	1,721,095

綜合財務狀況報表


2012年12月31日

	附註	二零一二年 人民幣千元	二零一一年 人民幣千元
非流動資產			
物業、廠房及設備	13	7,373,428	4,926,700
土地租賃預付款項	14	240,815	236,604
商譽	15	813,942	586,674
其他無形資產	16	3,743,571	2,591,403
於聯營公司投資	19	45,830	42,220
長期按金	21	31,729	24,856
遞延稅項資產	22	203,994	159,196
其他長期資產	23	1,134,539	761,635
非流動資產合計		13,587,848	9,329,288
流動資產			
存貨	24	2,010,998	2,131,257
應收貿易款項及票據	25	140,966	45,620
預付款項及其他應收款項	26	844,775	520,951
按公允價值計量且將其變動計入損益之權益投資	27	32,409	8,732
衍生金融工具	28	-	9,367
現金及現金等價物	29	1,350,650	1,245,872
流動資產合計		4,379,798	3,961,799
流動負債			
應付貿易款項	30	407,817	1,537,825
其他應付款項及預提費用	31	1,014,090	501,170
計息銀行及其他借貸	32	3,167,645	1,510,160
應付所得稅		325,296	341,913
一年內到期的其他長期負債	35	19,421	-
撥備	36	20,095	19,827
流動負債合計		4,954,364	3,910,895
流動(負債)/資產淨額		(574,566)	50,904
總資產減流動負債		13,013,282	9,380,192

	附註	二零一二年 人民幣千元	二零一一年 人民幣千元
非流動負債			
計息銀行及其他借貸	32	56,908	158,109
公司債券	33	2,682,886	1,491,047
遞延稅項負債	22	621,277	476,190
遞延收入	34	248,635	149,672
撥備	36	70,631	77,727
其他長期負債	35	85,320	30,000
非流動負債合計		3,765,657	2,382,745
淨資產		9,247,625	6,997,447
權益			
歸屬於母公司擁有人之權益			
股本	37	2,965,827	2,914,860
儲備	38	4,726,390	3,056,674
擬派期末股息	11	711,799	612,121
非控股權益		8,404,016	6,583,655
		843,609	413,792
權益合計		9,247,625	6,997,447



路東尚
董事



翁占斌
董事

綜合權益變動表

截至2012年12月31日止年度

	歸屬於母公司擁有人之權益									
	已發行股本 人民幣千元 (附註37)	資本公積 人民幣千元 (附註38)	專項儲備— 安全生產費 人民幣千元	法定及 可分配儲備 人民幣千元 (附註38)	匯率 波動儲備 人民幣千元	留存溢利 人民幣千元	攤派 期末股息 人民幣千元	合計 人民幣千元	非控股權益 人民幣千元	權益合計 人民幣千元
於二零一一年一月一日	1,457,430	1,506,551	-	333,055	(6,292)	1,659,362	437,229	5,387,335	388,309	5,775,644
本年度溢利	-	-	-	-	-	1,661,578	-	1,661,578	61,157	1,722,735
本年度其他綜合溢利：										
境外經營報表折算匯兌差額	-	-	-	-	(1,640)	-	-	(1,640)	-	(1,640)
本年度溢利合計	-	-	-	-	(1,640)	1,661,578	-	1,659,938	61,157	1,721,095
收購非控股權益	-	(26,389)	-	-	-	-	-	(26,389)	(26,911)	(53,300)
支付給非控股股東之股息	-	-	-	-	-	-	-	-	(20,710)	(20,710)
向非控股股東轉讓一間附屬公司 之部份權益(未喪失控制權)	-	-	-	-	-	-	-	-	3,000	3,000
非控股股東注資	-	-	-	-	-	-	-	-	9,000	9,000
收購附屬公司	-	-	-	-	-	-	-	-	(53)	(53)
轉贈資本	1,457,430	(728,715)	-	-	-	(728,715)	-	-	-	-
轉撥入儲備	-	-	-	131,901	-	(131,901)	-	-	-	-
股息										
- 二零一一年未撥派(附註ii)	-	-	-	-	-	(612,121)	612,121	-	-	-
- 二零一零年已支付	-	-	-	-	-	-	(437,229)	(437,229)	-	(437,229)
於二零一一年十二月三十一日	2,914,860	751,447*	-*	464,956*	(7,932)*	1,848,203*	612,121	6,583,655	413,792	6,997,447
於二零一二年一月一日	2,914,860	751,447	-	464,956	(7,932)	1,848,203	612,121	6,583,655	413,792	6,997,447
本年度溢利	-	-	-	-	-	1,923,521	-	1,923,521	123,297	2,046,818
本年度其他綜合溢利：										
境外經營報表折算匯兌差額	-	-	-	-	6	-	-	6	-	6
本年度溢利合計	-	-	-	-	6	1,923,521	-	1,923,527	123,297	2,046,824
收購非控股權益	-	(4,150)	-	-	-	-	-	(4,150)	(7,427)	(11,577)
支付給非控股股東之股息	-	-	-	-	-	-	-	-	(41,489)	(41,489)
向非控股股東的利潤分配承諾	-	(84,740)	-	-	-	-	-	(84,740)	-	(84,740)
非控股股東注資	-	-	-	-	-	-	-	-	165,325	165,325
增發新股	50,967	546,878	-	-	-	-	-	597,845	-	597,845
收購附屬公司(附註39)	-	-	-	-	-	-	-	-	190,111	190,111
轉撥入儲備	-	-	13,185	150,849	-	(164,034)	-	-	-	-
股息										
- 二零一二年未撥派(附註11)	-	-	-	-	-	(711,799)	711,799	-	-	-
- 二零一一年已支付(附註11)	-	-	-	-	-	-	(612,121)	(612,121)	-	(612,121)
於二零一二年十二月三十一日	2,965,827	1,209,435*	13,185*	615,805*	(7,926)*	2,895,891*	711,799	8,404,016	843,609	9,247,625

* 這些儲備賬戶構成於綜合財務狀況表中的綜合儲備人民幣4,726,390,000元(二零一一年：人民幣3,056,674,000元)。

綜合現金流量表

截至2012年12月31日止年度

	附註	二零一二年 人民幣千元	二零一一年 人民幣千元
經營業務現金流量			
除稅前溢利		2,664,581	2,286,519
就下列各項調整：			
利息支出	6	218,847	98,016
分佔一間聯營公司收益		(10,166)	(6,940)
利息收入	5	(16,050)	(12,357)
出售物業、廠房及設備淨虧損		8,245	13,855
出售一間附屬公司收益		-	(300)
議價收購收益	5	-	(13,840)
公允價值之淨虧損			
— 按公允價值計量且將其變動計入損益之權益投資	7	(2,264)	43,814
— 衍生金融工具	7	-	633
物業、廠房及設備折舊	13	323,002	388,675
採礦權攤銷	16	103,347	83,113
土地租賃預付款項攤銷	14	12,378	8,443
核銷探礦資產	16	-	7,444
應收款項壞賬撥備	7	16,347	2,587
已確認遞延收入	5,34	(48,377)	(27,612)
		3,269,890	2,872,050
存貨減少／(增加)		235,516	(1,335,980)
應收貿易款項及票據(增加)／減少		(95,345)	153,569
預付款項及其他應收款項增加		(232,844)	(163,742)
應付貿易款項(減少)／增加		(1,145,062)	1,083,445
其他應付款項及預提費用增加／(減少)		417,340	(77,591)
撥備減少		(6,828)	(7,119)
		2,442,667	2,524,632
經營業務產生的現金		2,442,667	2,524,632
已付所得稅		(694,106)	(445,890)
		1,748,561	2,078,742
經營業務現金流量流入淨額		1,748,561	2,078,742

綜合現金流量表

截至2012年12月31日止年度

	附註	二零一二年 人民幣千元	二零一一年 人民幣千元
投資活動現金流量			
已收利息		16,050	12,357
於聯營公司之紅利所得		6,555	3,455
購買物業、廠房及設備		(2,387,095)	(1,527,603)
出售物業、廠房及設備所得款項		17,698	1,159
土地租賃預付款項增加		(20,443)	(69,002)
取得政府補助金		143,864	143,287
購買其他無形資產		(108,133)	(182,850)
收購附屬公司	39	(202,440)	(65,608)
收購附屬公司按金		(836,000)	(511,000)
收購非控股權益		(11,577)	(53,300)
出售一間附屬公司所得款項		-	26,800
購買按公允價值計量且將其變動計入損益之權益投資		(21,413)	(46,350)
支付其他股權投資之按金		(26,286)	-
投資活動現金流出淨額		(3,429,220)	(2,268,655)
融資活動現金流量			
新增銀行及其他借貸		6,635,802	896,757
發行企業債券	33	1,190,400	-
發行短期融資券		-	697,200
短期融資券還款		(697,200)	-
銀行借貸還款		(4,565,318)	(370,000)
向非控股股東轉讓一間附屬公司的部份權益之所得款項		-	3,000
非控股股東注資		135,000	9,000
已付股息		(627,678)	(457,939)
已付利息		(285,569)	(124,121)
融資活動現金流入淨額		1,785,437	653,897
現金及現金等價物增加淨額		104,778	463,984
年初的現金及現金等價物		1,245,872	781,888
年末的現金及現金等價物		1,350,650	1,245,872


	附註	二零一二年 人民幣千元	二零一一年 人民幣千元
現金及現金等價物的結餘分析：			
現金及銀行結餘	29	1,345,650	1,241,372
原到期日不足三個月的無抵押定期存款	29	5,000	4,500
合併現金流量表中的現金及現金等價物		1,350,650	1,245,872

財務狀況報表

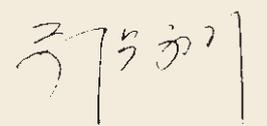
2012年12月31日

	附註	二零一二年 人民幣千元	二零一一年 人民幣千元
非流動資產			
物業、廠房及設備	13	2,920,745	2,101,234
土地租賃預付款項	14	124,748	130,123
商譽	15	84,333	84,333
其他無形資產	16	1,071,784	961,417
於附屬公司投資	17	3,979,146	2,622,196
於一間共同控制企業投資	18	100,000	100,000
於一間聯營企業投資	19	34,650	34,650
遞延稅項資產	22	51,575	17,221
應收貸款	20	2,325,049	641,491
長期按金	21	30,483	24,856
其他長期資產	23	185,729	675,054
非流動資產合計		10,908,242	7,392,575
流動資產			
存貨	24	829,385	1,501,732
應收貿易款項及票據	25	107,584	21,686
預付款項及其他應收款項	26	1,204,672	866,127
應收貸款	20	1,224,500	1,014,320
現金及現金等價物	29	652,795	766,942
流動資產合計		4,018,936	4,170,807
流動負債			
應付貿易款項	30	146,987	1,320,342
其他應付款項及預提費用	31	803,544	300,989
計息銀行及其他借貸	32	2,857,645	1,452,200
應付所得稅		199,742	244,676
撥備	36	16,197	15,915
流動負債合計		4,024,115	3,334,122
流動(負債)/資產淨額		(5,179)	836,685
總資產減流動負債		10,903,063	8,229,260

	附註	二零一二年 人民幣千元	二零一一年 人民幣千元
非流動負債			
計息銀行及其他借貸	32	4,957	8,024
公司債券	33	2,682,886	1,491,047
遞延稅項負債	22	85,377	91,721
遞延收入	34	187,751	135,270
撥備	36	51,947	55,973
非流動負債合計		3,012,918	1,782,035
資產淨值			
權益			
股本	37	2,965,827	2,914,860
儲備	38	4,212,519	2,920,244
擬派期末股息	12	711,799	612,121
權益合計		7,890,145	6,447,225



路東尚
董事



翁占斌
董事